

# PLANO DE DESENVOLVIMENTO DE MARACAJÁ

SEU MUNICÍPIO  
VOANDO  
MAIS ALTO

Localizado na AMESC, Maracajá conta com 7.461 habitantes distribuídos em mais de 62 km<sup>2</sup>. Com Produto Interno Bruto de, aproximadamente, 199,8 milhões (2019) e PIB per Capita de 27,4 mil reais (2019), a cidade conta com receitas anuais que superam a grandeza de 39,96 milhões de reais (2020), enquanto as despesas beiram os 31,21 milhões de reais (2020).

## ECONOMIA<sup>2019</sup>

produto interno bruto  
**199,8 MILHÕES**

valor adicionado bruto  
**R\$ 179,8 milhões**

impostos líq. e subsídios  
**R\$ 20 milhões**

APROXIMADAMENTE, **53,78%** DO VALOR ADICIONADO BRUTO É COMPOSTO PELO SETOR DE SERVIÇOS

## POPULAÇÃO<sup>2021</sup>



habitantes  
**7.461**



empregos formais  
**1.711**

## EMPREGO<sup>Jan/2022</sup>

## CONTAS PÚBLICAS<sup>2020</sup>

**R\$ 39,96 milhões**

receitas anuais

**R\$ 31,21 milhões**

despesas anuais

**R\$ 27.404**  
PIB per Capita<sup>2019</sup>

**340**  
Estabelecimentos<sup>2020</sup>

**2 S.M.**  
Salário médio mensal<sup>2019</sup>

# PLANO DE DESENVOLVIMENTO DE MARACAJÁ

SEU MUNICÍPIO  
VOANDO  
MAIS ALTO

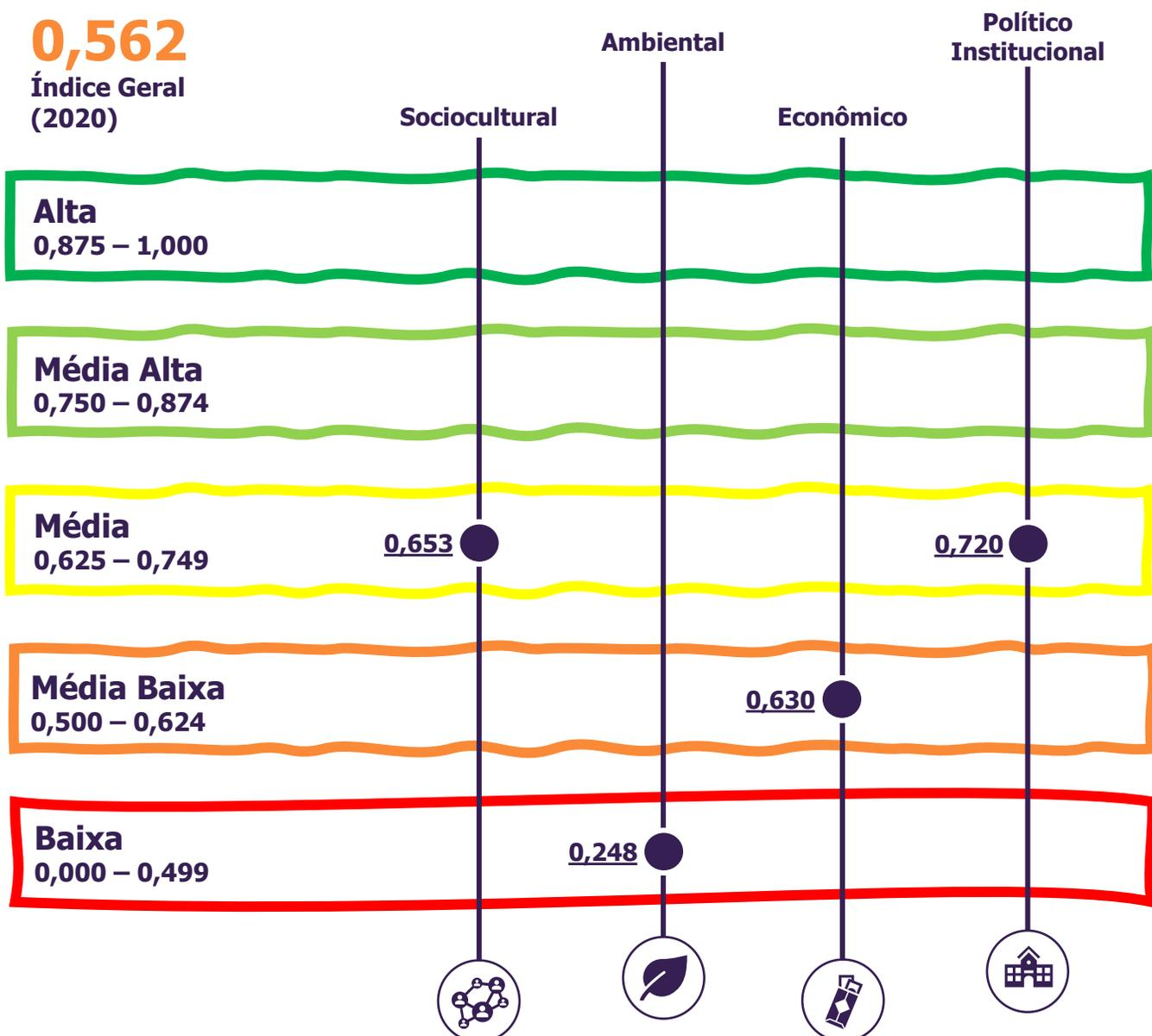
## Índices de Desenvolvimento

Índice de Desenvolvimento **Municipal Sustentável**

O Índice de Desenvolvimento Municipal Sustentável (IDMS) “é uma ferramenta construída a partir de uma série de indicadores considerados fundamentais para diagnosticar o grau de desenvolvimento de um território”. É composto pelas dimensões sociocultural, ambiental, econômica e político-institucional. Quanto mais próximo de um (1) for o IDMS, maior o desenvolvimento da região analisada.

**0,562**

Índice Geral  
(2020)



Fonte: IBGE (2010), SIDEMS (2021), CNM (2021), PNUD (2021) – adaptado pelo Observatório de Desenvolvimento Socioeconômico e Inovação da UNESC

Observatório de Desenvolvimento Socioeconômico e Inovação

Publicado em 11 de abril de 2022



# PLANO DE DESENVOLVIMENTO DE MARACAJÁ

## Índices de Desenvolvimento

Índice de Desenvolvimento **Humano Municipal**

SEU MUNICÍPIO  
VOANDO  
MAIS ALTO



Por sua vez, o Índice de Desenvolvimento Humano Municipal (IDHM) “é uma medida composta de indicadores de três dimensões do desenvolvimento humano: longevidade, educação e renda”. Da mesma forma como o IDMS, quanto mais próximo de um (1) for o IDHM maior o desenvolvimento do território analisado.

### 0,768

Índice Geral  
(2010)

**Muito Alto**  
0,800 – 1,000

**Alto**  
0,700 – 0,799

**Médio**  
0,600 – 0,699

**Baixo**  
0,500 – 0,599

**Muito Baixo**  
0,000 – 0,499

Renda

0,861

Educação

0,699

Longevidade

0,752



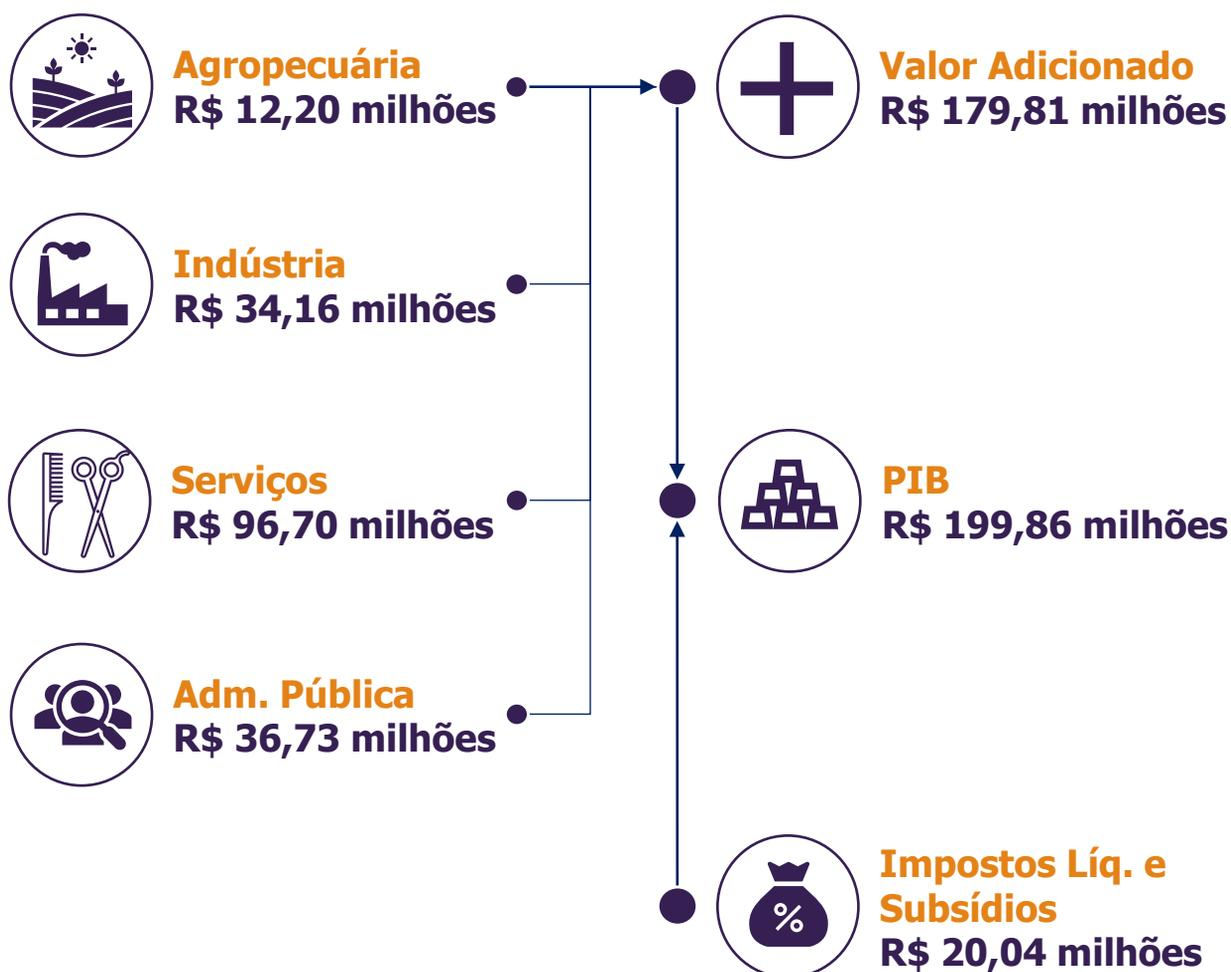
# PLANO DE DESENVOLVIMENTO DE MARACAJÁ

## Informações Socioeconômicas Produto Interno Bruto

SEU MUNICÍPIO  
VOANDO  
MAIS ALTO

O Produto Interno Bruto (PIB) de R\$ 199,86 milhões, contabilizado para o município de Maracajá em 2019, é composto por duas contas principais: a de impostos líquidos e subsídios (R\$ 20,04 milhões) e a referente ao valor adicionado bruto (R\$ 179,81 milhões). O último corresponde a agropecuária (R\$ 12,2 milhões), as atividades industriais (R\$ 34,16 milhões), a administração pública (R\$ 36,73 milhões) e o setor de serviços (R\$ 96,7 milhões).

### PIB 2019



# PLANO DE DESENVOLVIMENTO DE MARACAJÁ

## Informações Socioeconômicas

### Exportações e Importações

SEU MUNICÍPIO  
VOANDO  
MAIS ALTO



O comércio internacional é composto pelas exportações e importações. Quanto as exportações da cidade, em 2021, não foi auferido volume exportado. Ressalta-se, porém, que Instrumentos Mecânicos (US\$ 337,39 mil), Plásticos (US\$ 312,97 mil), Extratos e Pigmentos (US\$ 165,5 mil) e Obras de Pedra, Gesso e Cimento (US\$ 140,9 mil) configuram as principais importações do município de Maracajá.

## Importações 2021



**Instrumentos Mecânicos**  
US\$ 337,39 mil



**Plásticos**  
US\$ 312,97 mil



**Extratos e Pigmentos**  
US\$ 165,5 mil



**Obras de Pedra, Gesso, Cimento**  
US\$ 140,92 mil

## Principais Origens



China



Itália



Alemanha



# PLANO DE DESENVOLVIMENTO DE MARACAJÁ

## Informações Socioeconômicas

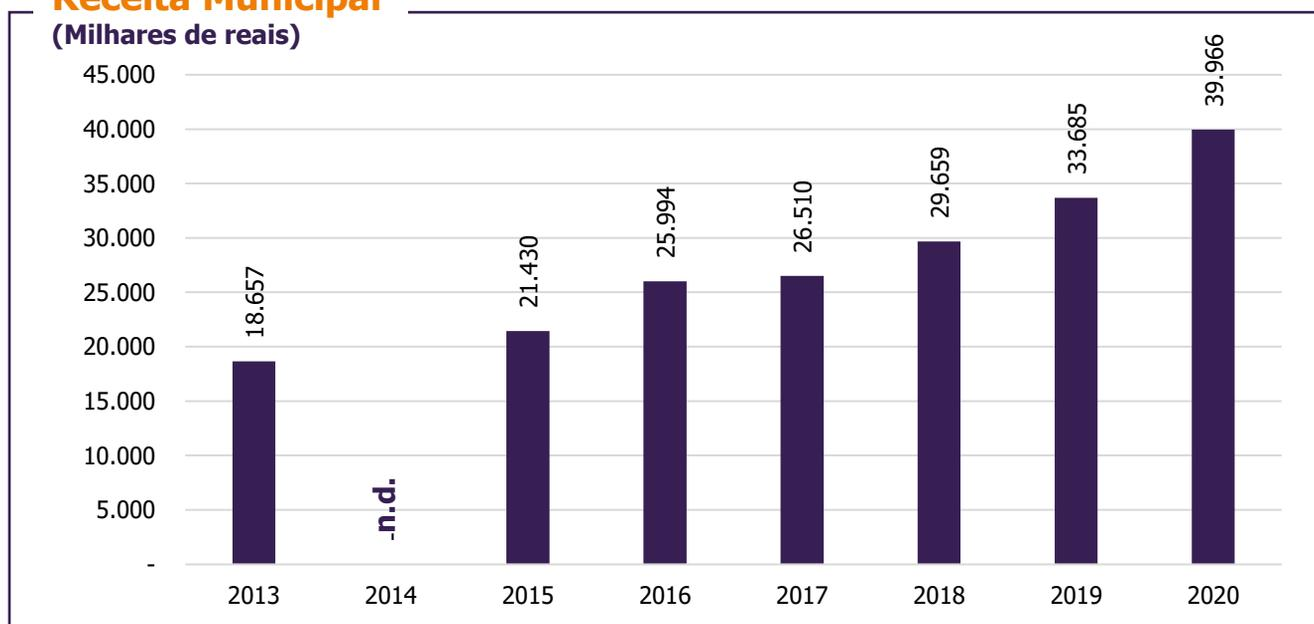
### Receitas Municipais

SEU MUNICÍPIO  
VOANDO  
MAIS ALTO



Quanto ao histórico recente de arrecadação, relacionado as contas públicas, Maracajá contabilizou R\$ 39,96 milhões em 2020, uma variação de 114,22% quando considerado o montante de R\$ 18,65 milhões arrecadados em 2013 a valores correntes.

### Receita Municipal (Milhares de reais)



# PLANO DE DESENVOLVIMENTO DE MARACAJÁ

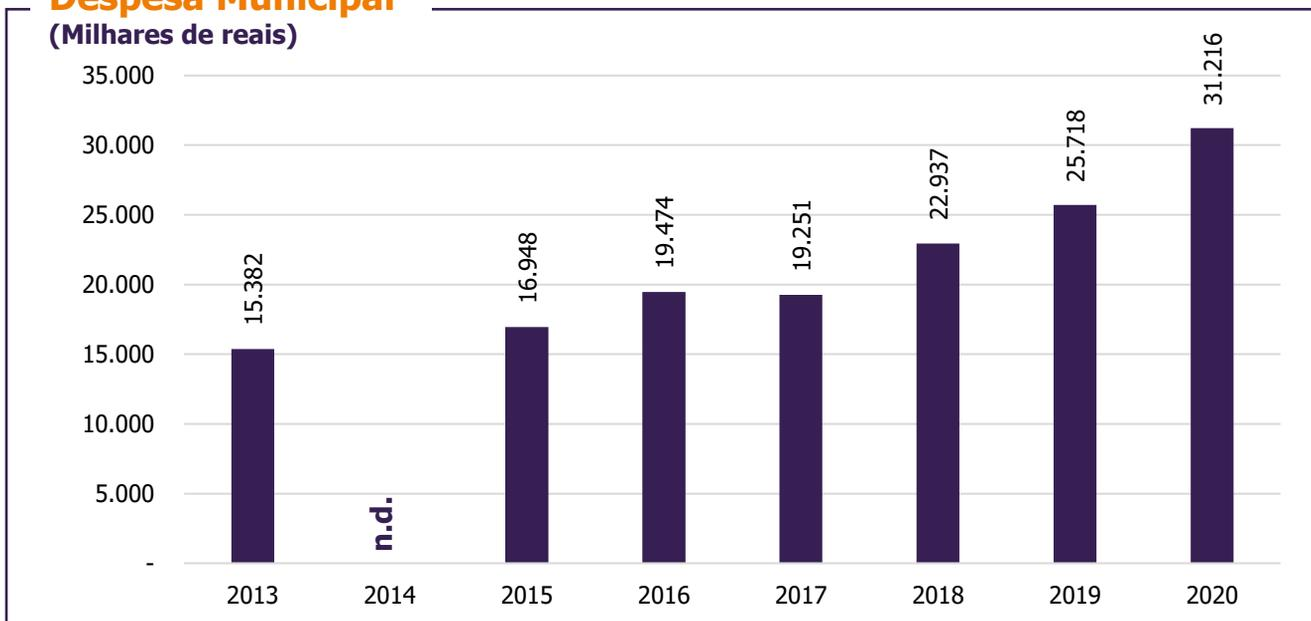
## Informações Socioeconômicas Despesas Municipais

SEU MUNICÍPIO  
VOANDO  
MAIS ALTO

Para o histórico recente de despesas, relacionado as contas públicas, Maracajá contabilizou R\$ 31,21 milhões em 2020, uma variação de 102,94% quando considerado o montante de R\$ 15,38 milhões de 2013 a valores correntes. As principais despesas relacionadas a saúde, educação, administração e legislativo também são apresentadas na figura abaixo.

### Despesa Municipal

(Milhares de reais)



### Principais Despesas em 2020



**Administração**  
R\$ 3,23 milhões



**Legislativo**  
R\$ 1,07 milhões



**Educação**  
R\$ 6,84 milhões



**Saúde**  
R\$ 4,35 milhões

# PLANO DE DESENVOLVIMENTO DE MARACAJÁ

## Informações Socioeconômicas

Valor Adicionado por Setor

SEU MUNICÍPIO  
VOANDO  
MAIS ALTO

O V.A. consiste no valor efetivamente adicionado pelo processo produtivo. Para o setor comercial esse valor totalizou R\$ 32,4 milhões, para o extrativista foi contabilizado R\$ 9,22 milhões, R\$ 41,65 milhões para a indústria, R\$ 54,02 milhões da produção primária e R\$ 6,18 milhões do setor de serviços, além de R\$ 26,76 mil sem descrição.



**Comércio**  
R\$ 32,4 milhões



**Indústria**  
R\$ 41,65 milhões



**Produção Primária**  
R\$ 54,02 milhões



**Serviços**  
R\$ 6,18 milhões



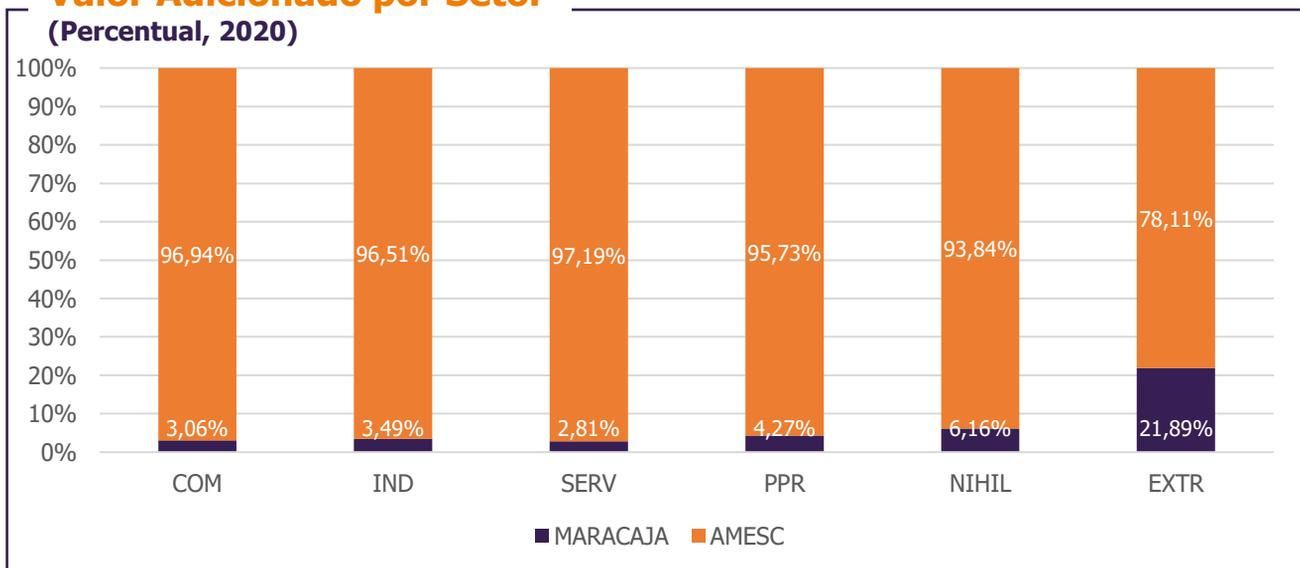
**Extrativista**  
R\$ 9,22 milhões



**Sem Descrição**  
R\$ 26,76 mil

### Valor Adicionado por Setor

(Percentual, 2020)



Fonte: SEF/SC (2020) – adaptado pelo Observatório de Desenvolvimento Socioeconômico e Inovação da UNESC

Observatório de Desenvolvimento Socioeconômico e Inovação

Publicado em 11 de abril de 2022





# PLANO DE DESENVOLVIMENTO DE MARACAJÁ

## Informações Socioeconômicas

Valor Adicionado por Atividade Econômica

SEU MUNICÍPIO  
VOANDO  
MAIS ALTO



Para as principais atividades do valor adicionado no município de Maracajá em 2020, destacam-se a produção primária (R\$ 54,02 milhões), o comércio varejista de combustíveis (R\$ 15,34 milhões), a confecção de vestuário (R\$ 11,45 milhões), o abate e produção de carne (R\$ 10,28 milhões), outros.

### Valor Adicionado por Atividade

2020



**Produção Primária**  
R\$ 54,02 milhões



**Com. Varejista  
Combustível**  
R\$ 15,34 milhões



**Confecção  
Vestuário**  
R\$ 11,45 milhões



**Abate e Prod. Carne**  
R\$ 10,28 milhões



**Ger., Trans. E Dist.  
Energia Elétrica**  
R\$ 8,93 milhões



**Extração de Pedra,  
Areia e Argila**  
R\$ 6,33 milhões



**Comércio Atacadista  
Outros Produtos**  
R\$ 4,33 milhões



**Constr. Infraestrutura e  
Obras Urbanas**  
R\$ 3,94 milhões



**Aparelhos de Pedra  
e Não Metálicos**  
R\$ 3,73 milhões



**Atividades de Apoio  
à Prod. Florestal**  
R\$ 2,86 milhões



# PLANO DE DESENVOLVIMENTO DE MARACAJÁ

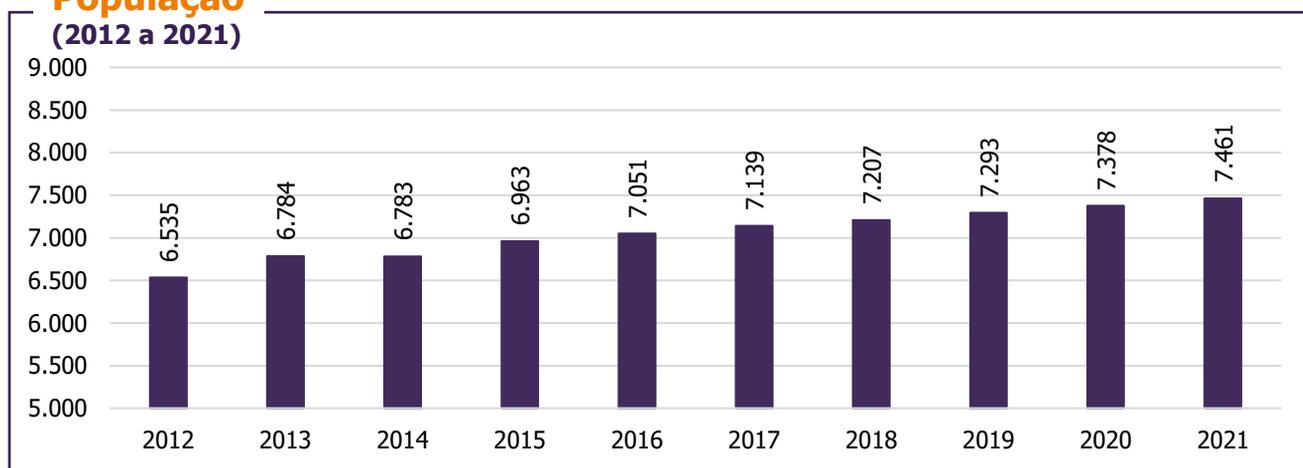
## Informações Socioeconômicas

### População

SEU MUNICÍPIO  
VOANDO  
MAIS ALTO

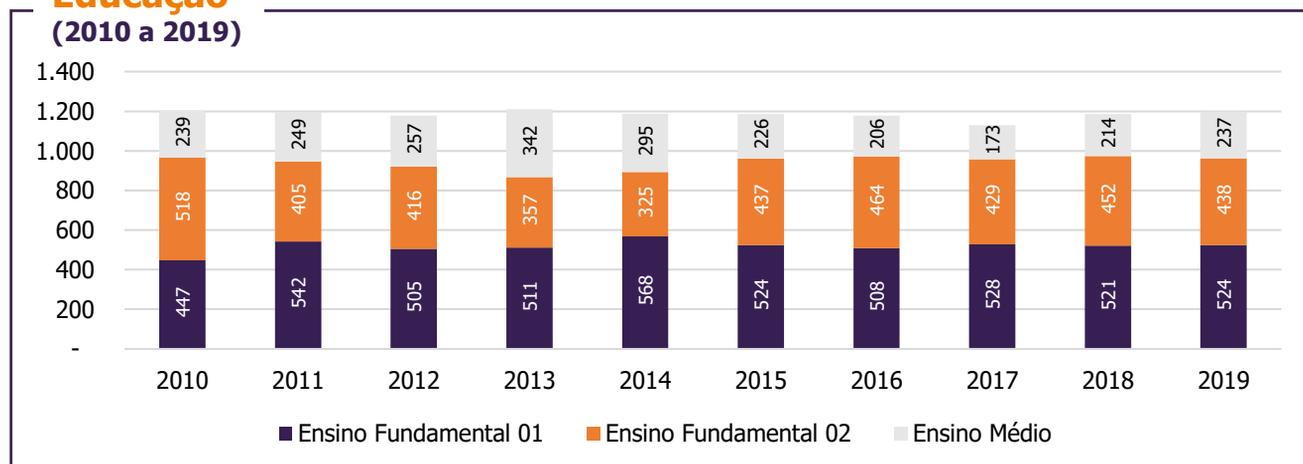
Considerando a estimativa de aproximadamente 7.461 habitantes em 2021, Maracajá apresenta crescimento populacional ao longo de todo o período observado, contabilizando crescimento de 14,17% quando comparado com o ano de 2012.

### População (2012 a 2021)



Quanto as informações sobre educação na cidade, em 2010, foram observados 1.204 alunos na rede de ensino no município, enquanto em 2019 o montante atingiu 1.199 alunos. A mudança, no período analisado, representa uma redução de 0,42% no número de alunos em Maracajá.

### Educação (2010 a 2019)



# PLANO DE DESENVOLVIMENTO DE MARACAJÁ

## Informações Socioeconômicas

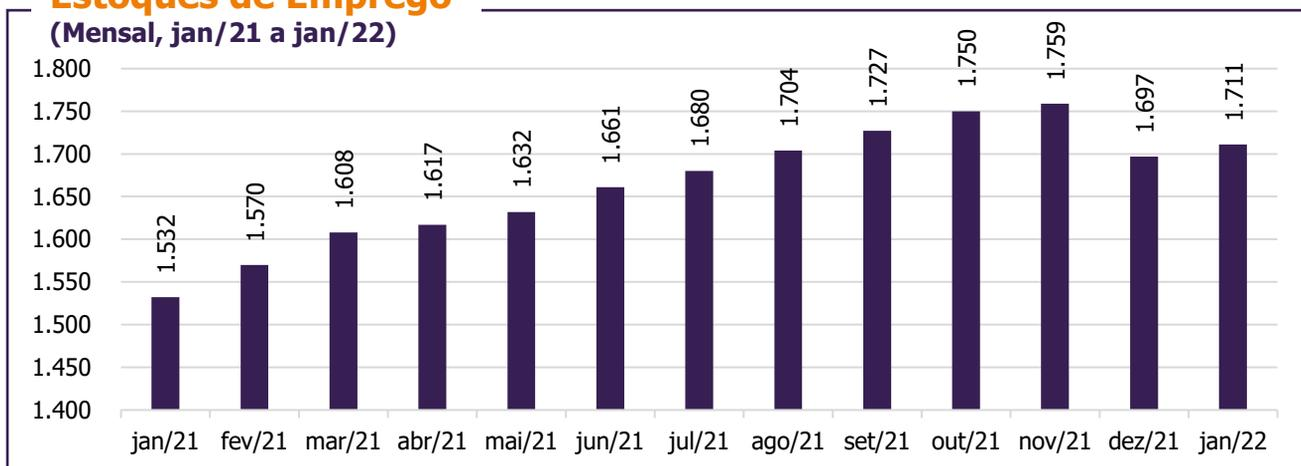
### Emprego



No período de janeiro de 2021 a janeiro 2022 houve um aumento de 11,68% no estoque de empregos formais, contabilizando um acréscimo de 179 postos de trabalho. O total em janeiro de 2021 era de 1.532 e em janeiro de 2022, 1.711.

### Estoques de Emprego

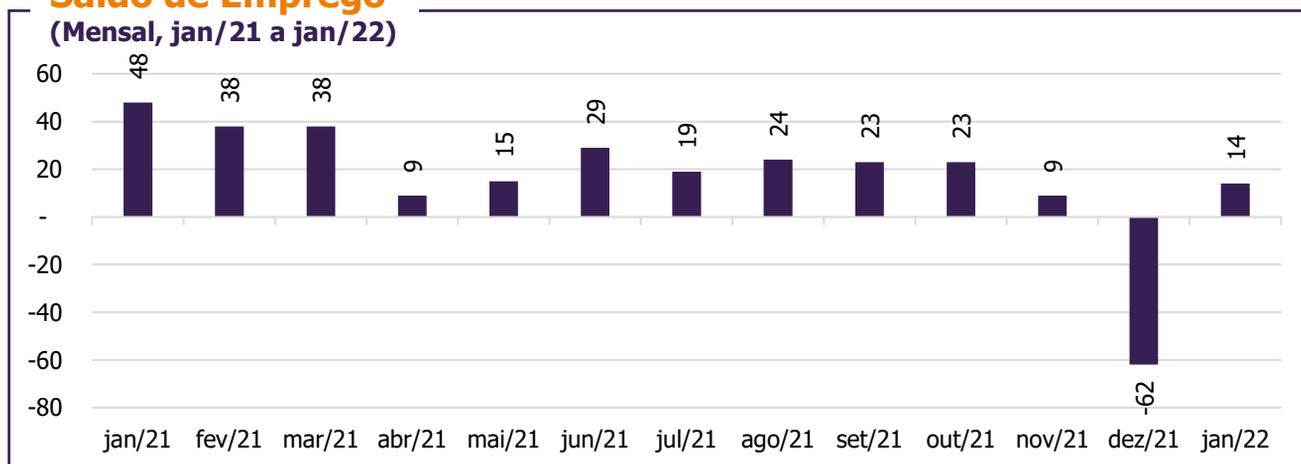
(Mensal, jan/21 a jan/22)



Quanto ao saldo de emprego (diferença entre admissões e contratações), observa-se que janeiro de 2021 foi o mês com maior saldo no período observado (48 postos de trabalho). O mês que apresentou mais desligamentos que contratações foi dezembro de 2021.

### Saldo de Emprego

(Mensal, jan/21 a jan/22)



# PLANO DE DESENVOLVIMENTO DE MARACAJÁ

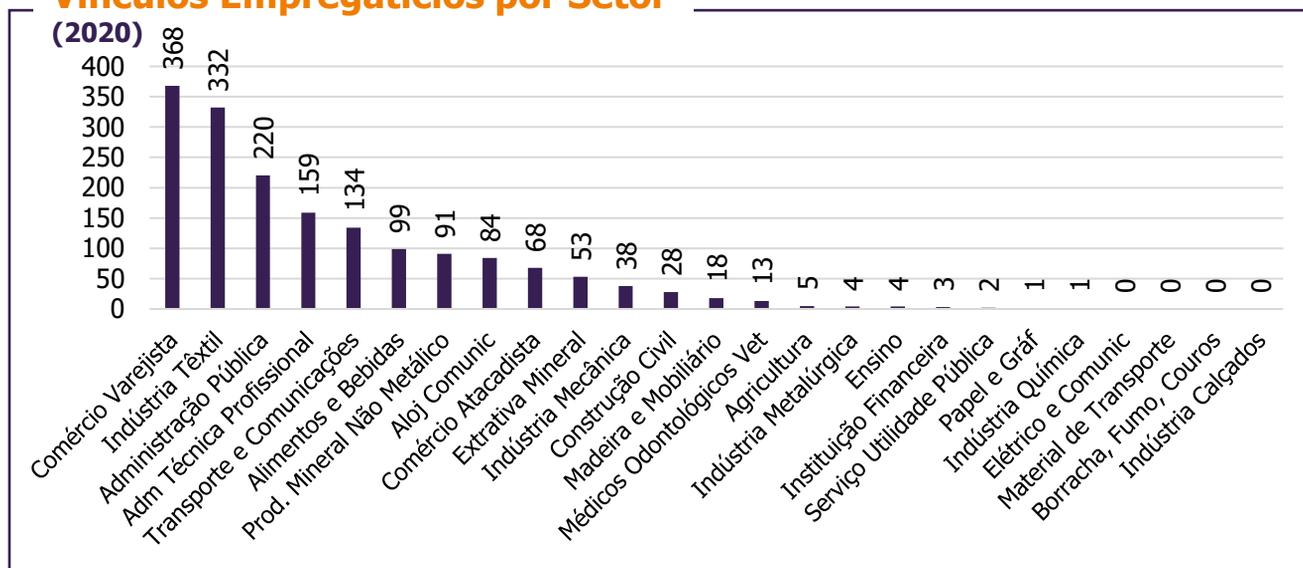
SEU MUNICÍPIO  
VOANDO  
MAIS ALTO

## Informações Socioeconômicas

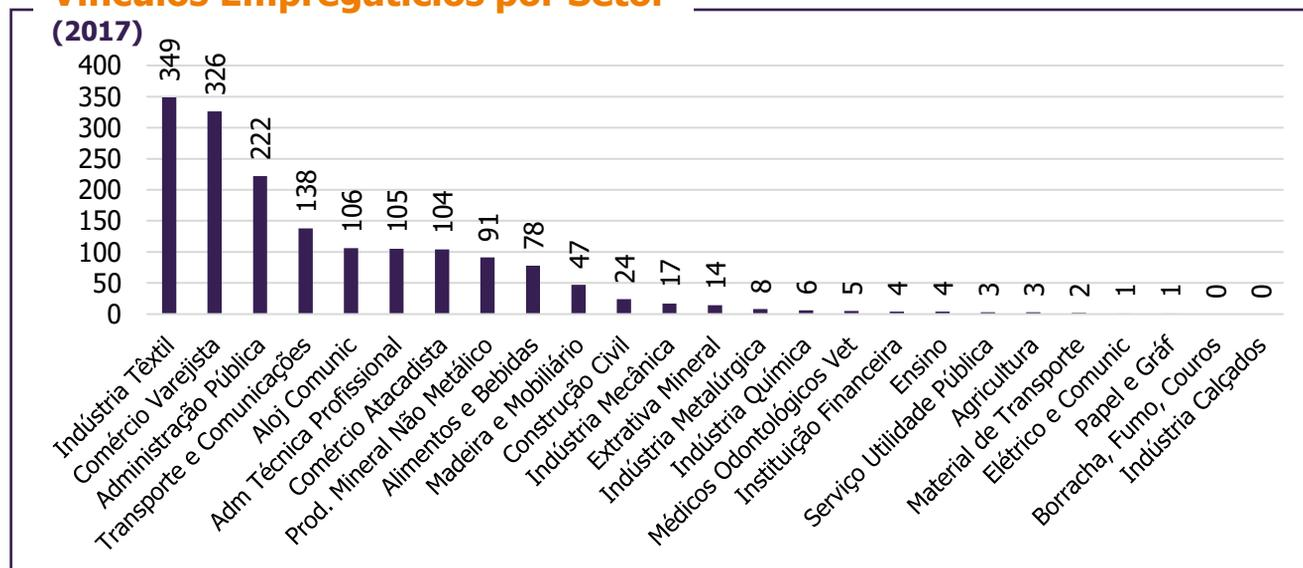
### Emprego

Quando analisados os estoques de empregos formais no ano de 2017, destacam-se os setores do indústria têxtil (349 vínculos), comércio varejista (326 vínculos) e administração pública (222 vínculos). Em 2020 foram identificados, respectivamente, 332, 368 e 220 vínculos.

### Vínculos Empregatícios por Setor



### Vínculos Empregatícios por Setor



# PLANO DE DESENVOLVIMENTO DE MARACAJÁ

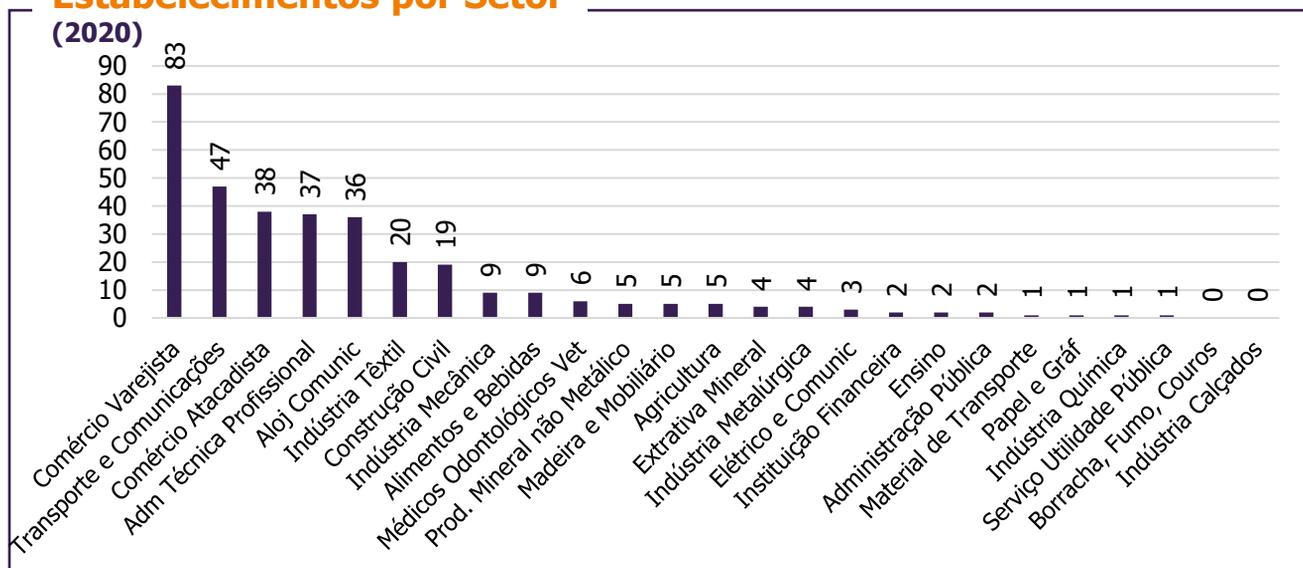
## Informações Socioeconômicas

### Emprego

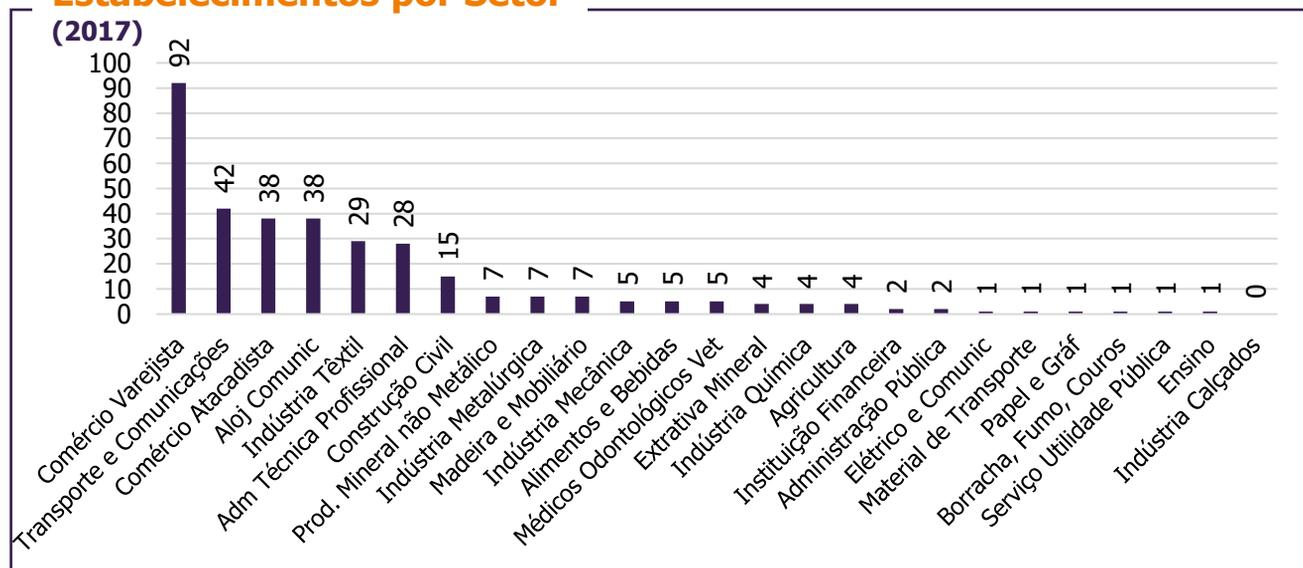


Quando analisados os estabelecimentos por setor, no ano de 2017, destacam-se os setores de comércio varejista com 92, transporte e comunicações com 42 e comércio atacadista com 38. Em 2020 foram identificados, respectivamente, 83, 47 e 38 estabelecimentos nos setores.

### Estabelecimentos por Setor



### Estabelecimentos por Setor



# PLANO DE DESENVOLVIMENTO DE MARACAJÁ

## Informações Complementares



Vinculado à Pró-reitoria de Planejamento e Desenvolvimento Institucional da UNESC, o Observatório de Desenvolvimento Socioeconômico e de Inovação busca subsidiar estudos focados no cenário socioeconômico da região sul catarinense, bem como disponibilizar acesso às informações de cunho social e econômico que possibilitem o fomento de ações de planejamento das instituições.

**Como citar:** FABRIS, T. R.; WATANABE, M. (Org.). Informativo de Maracajá (Plano de Desenvolvimento da AMESC). 1 ed. OBDESI/UNESC. Criciúma, 2022. Disponível em: <observatorio.unesc.net>.

### **Observatório de Desenvolvimento Socioeconômico e Inovação**

Av. Universitária, 1105 - Universitário, Criciúma - SC, 88806-000

Dra. Melissa Watanabe / melissawatanabe@unesc.net

Dr. Thiago Rocha Fabris / thiagorfabris@unesc.net

(48) 3431-4588

### **Coordenação**

Dra. Melissa Watanabe

Dr. Thiago Rocha Fabris

### **Equipe Técnica**

Igor Martello Olsson

Geraldo B. Bergler Filho

Rafael S. de Moura

Paula Guollo

Gabriela Miguel de Medeiros

Érico Souza Costa

